Допитване за потребители

УВАЖАЕМИ ПОТРЕБИТЕЛИ,

Екипът на проект „***Децентрализирана интелигентна система за проследяване на произхода и качеството на произведените стоки (продукти)***“, финансиран по по подмярка 16.1. „Подкрепа за сформиране и функциониране на оперативни групи в рамките на ЕПИ“ по мярка 16 „Сътрудничество“ от ***Програма за развитие на селските райони*** **по договор #BG06RDNP001-16.001-0041, провежда проучване за нагласите на земеделските стопани и крайните потребители за използване на blockchain технологията, като възможност да се проследяват и гарантират произхода и качеството на произведените стоки, подобрявайки прозрачността във връзка производител-търговец/преработвател-потребител.**

Целта на проучването е да подготви база за внедряване на децентрализирана система за проследяемост на храните, която да представи на крайните потребители на хранителни продукти прозрачна и надеждна информация за произхода, транспорта и качеството на храната, като по този начин повиши тяхната възможност да правят информиран избор за поддържане на здравето си, чрез подбора на храни.

1 Вашата възраст

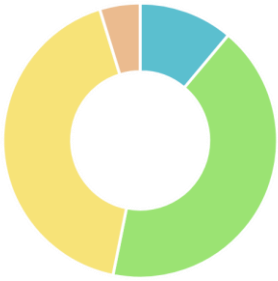

11%(14) 18-29 години	42%(53) 30-49 години
42%(53) 50–64 години	5%(6) над 65 години
21.69 Standard Deviation	126 Responses

2 За кои хранителни продукти сте най-загрижени да знаете произхода и качеството, преди да ги потребявате:

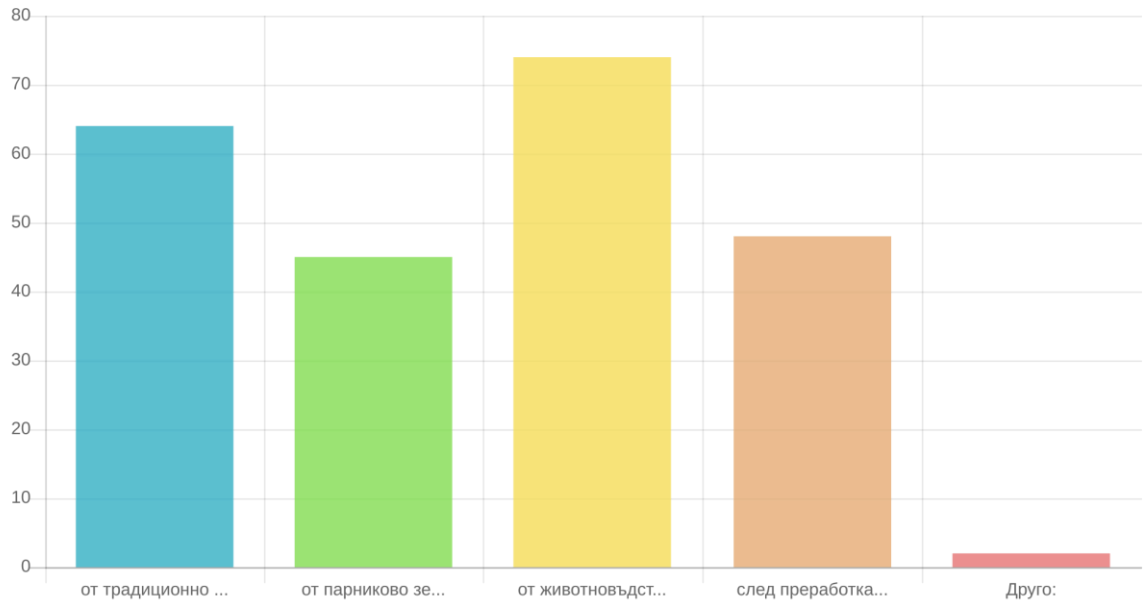

49%(64)
от традиционно земеделие

35%(45)
от парниково земеделие

57%(74)
от животновъдство

37%(48)
след преработка на земеделска продукция

2%(2)
Друго:

233
Responses

Всички

Всичко изброено

3 Брой на потребители/членове на домакинство, за които купувате продукти:

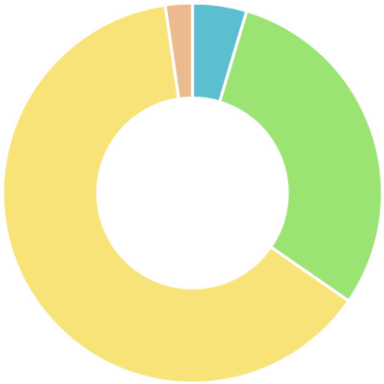

5%(6) само за 1	30%(39) за 2
63%(82) от 3 до 5	2%(3) 6 и повече
31.88 Standard Deviation	130 Responses

4 До каква степен етикетите на хранителните стоки в обръщение в момента са достатъчно надеждни за Вас, по отношение на произхода и качеството:

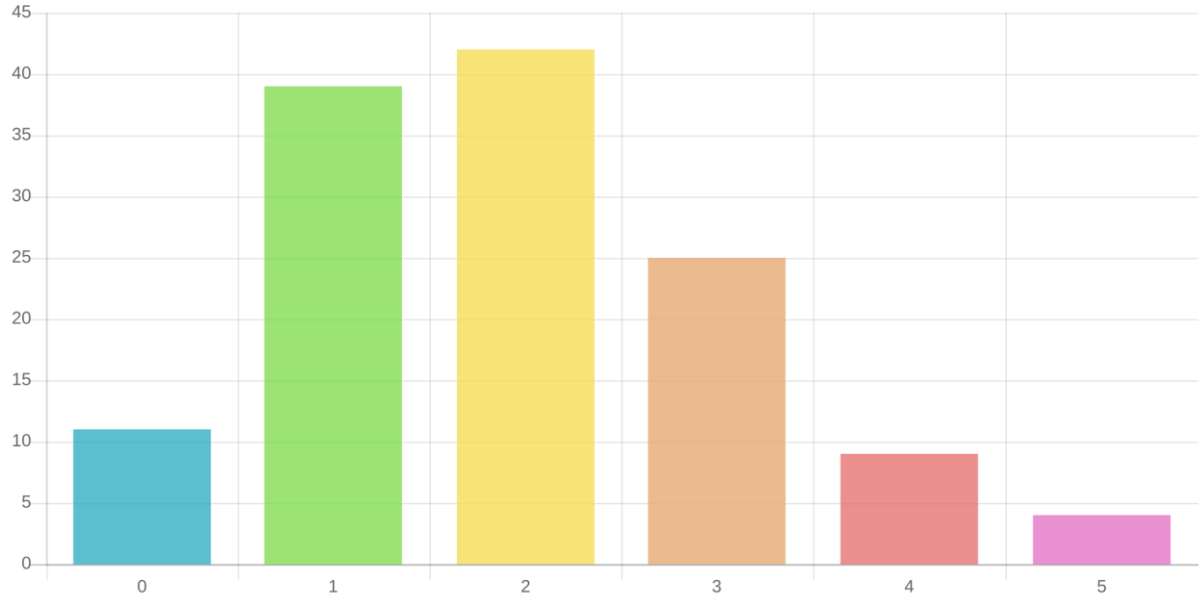

	0	1	2	3	4	5	Standard Deviation	Responses	Weighted Average
никак - напълно	11 (8%)	39 (30%)	**42 (32%)**	25 (19%)	9 (7%)	4 (3%)	14.78	130	1.95 / 5
									1.95 / 5

5 Храни с какъв произход сте склонни да приемете за такива с най-високо качество?

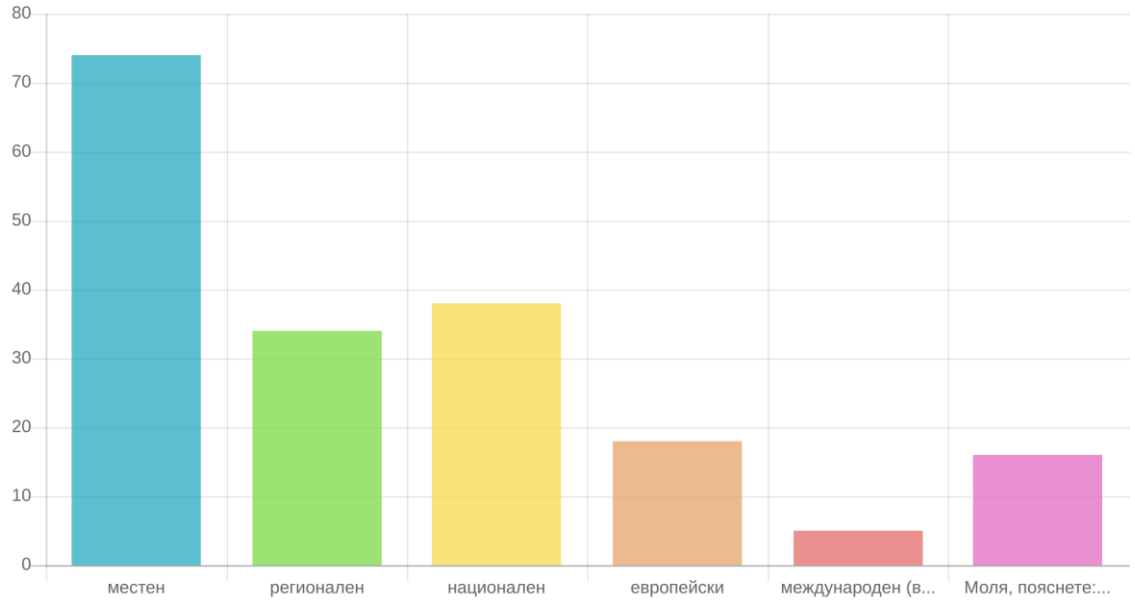

57%(74)
местен

26%(34)
регионален

29%(38)
национален

14%(18)
европейски

4%(5)
международен (включително извън ЕС)

12%(16)
Моля, пояснете:

185
Responses

ако знам нещо за самите производители от познати или дори ги познавам лично, съм сигурна за качество

Смятам, че местните производители в много по-малка степен имат достъп до вредни добавки и съответно произвежданите храни са с по-добо качество от тези, произведени от големи фирми, които се грижат и храните да имат по-дълъг срок на годност

Храни, които са вече тествани и харесани, както и такива , за които имам информация за производителя.

закупени директно от производители

Закупувам продукти от земеделски производители от селата в близост до гр. Пловдив.

Млечни , меса , плодове и зеленчуци

От местни земеделски производители

български сортове зеленчуци

имам повече информация за този тип производители

според мен тези производители не си позволяват да спекулират с качеството

Местно производство на животинска продукция от познат животновъд.

надявам се да са по-пресни

От местни производители на ниво ферма

Защото познавам произхода на продукта

Продукти произведени в България

Предпочитам да купувам от малки производители, които познавам лично и виждам как работят.

6 Според Вас, до каква степен потребителите са информирани за качеството на предлаганата в търговската мрежа храни:

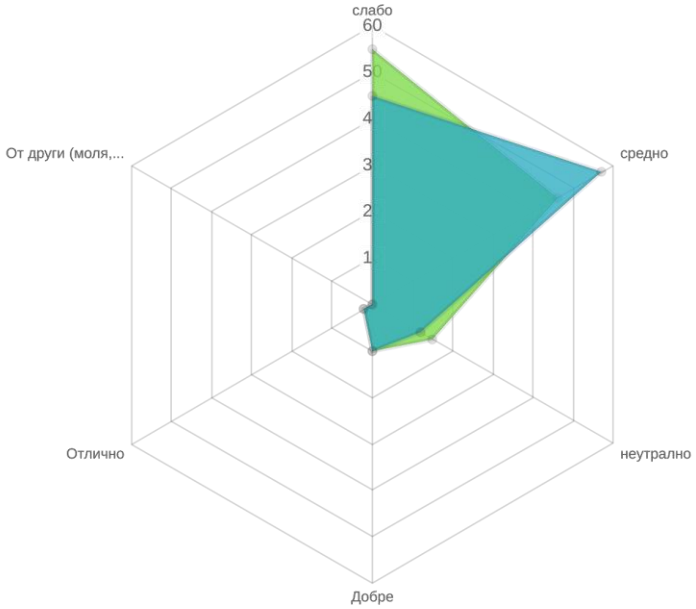

	слабо	средно	неутрално	Добре	Отлично	От други (моля, посочете):	Standard Deviation	Responses	Weighted Average
От страна на преработвателите:	45 (36%)	**57 (45%)**	12 (10%)	10 (8%)	2 (2%)	0 (0%)	21.89	126	1.94 / 5
От страна на търговските посредници:	**55 (43%)**	46 (36%)	15 (12%)	10 (8%)	2 (2%)	0 (0%)	21.37	128	1.89 / 5
									1.92 / 5

От страна на преработвателите:

според мен преработвателите спазват задължения какво да пишат на етикетите. Но те често трябва да са с по-големи букви.

От страна на търговските посредници:

правят пиарски трикове с "българско", "традиционно" и т.н.

7 Според Вас, до каква степен производители и преработватели на храни представят прозрачно произхода и качеството на продукцията си пред крайния потребител:

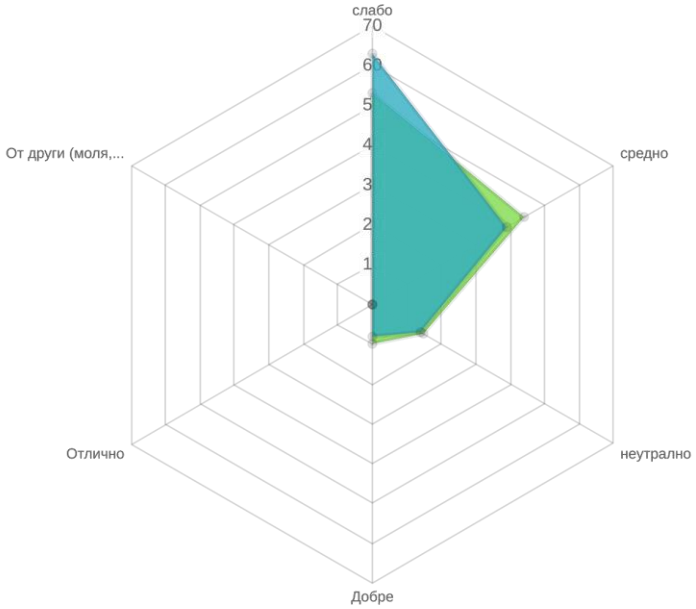

	слабо	средно	неутрално	Добре	Отлично	От други (моля, посочете):	Standard Deviation	Responses	Weighted Average
Чрез търговски посредници:	**63 (51%)**	39 (31%)	14 (11%)	8 (6%)	0 (0%)	0 (0%)	23.05	124	1.73 / 5
Чрез преработватели:	**53 (43%)**	44 (36%)	15 (12%)	10 (8%)	0 (0%)	0 (0%)	20.77	122	1.85 / 5
									1.79 / 5

Чрез търговски посредници: понякога дават лица на даден земеделски производител, от който са купили стоката, но не става ясно нейното качество

Чрез преработватели: отново - длъжни са да описват какво има в съдържанието

8 Според Вас, до каква степен крайните потребители избират храни според информираността си за техния произход и качество:

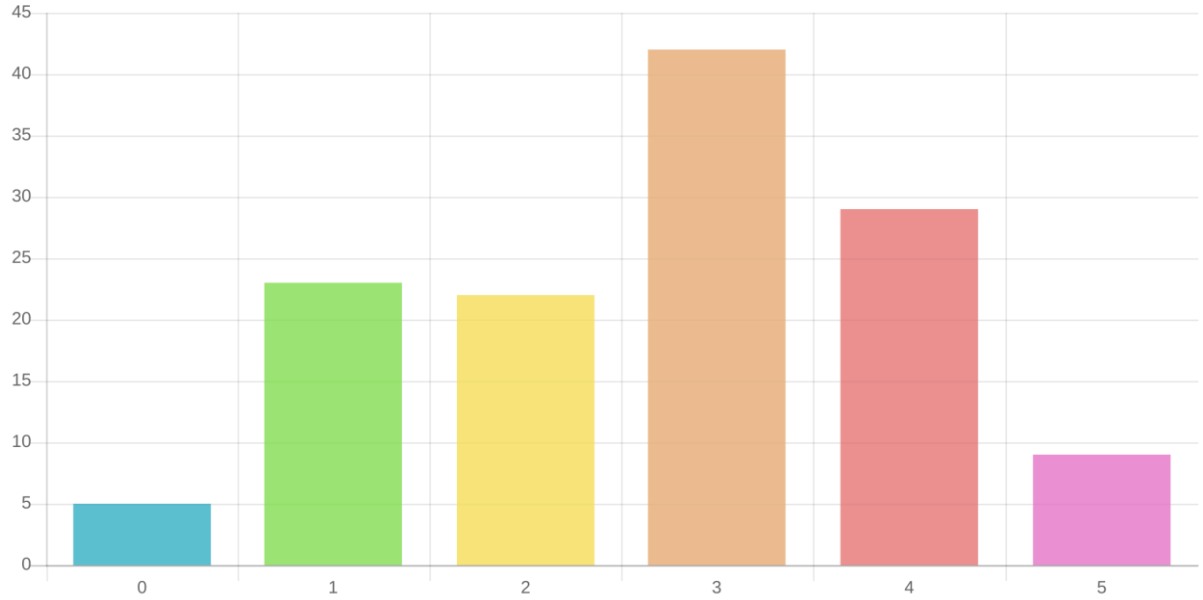

	0	1	2	3	4	5	Standard Deviation	Responses	Weighted Average
никак - напълно	5 (4%)	23 (18%)	22 (17%)	**42 (32%)**	29 (22%)	9 (7%)	12.3	130	2.72 / 5
									2.72 / 5

9 Смятате ли, че използваните сега системи за етикиране на храните са достатъчни за удостоверяване на произхода и качеството им:

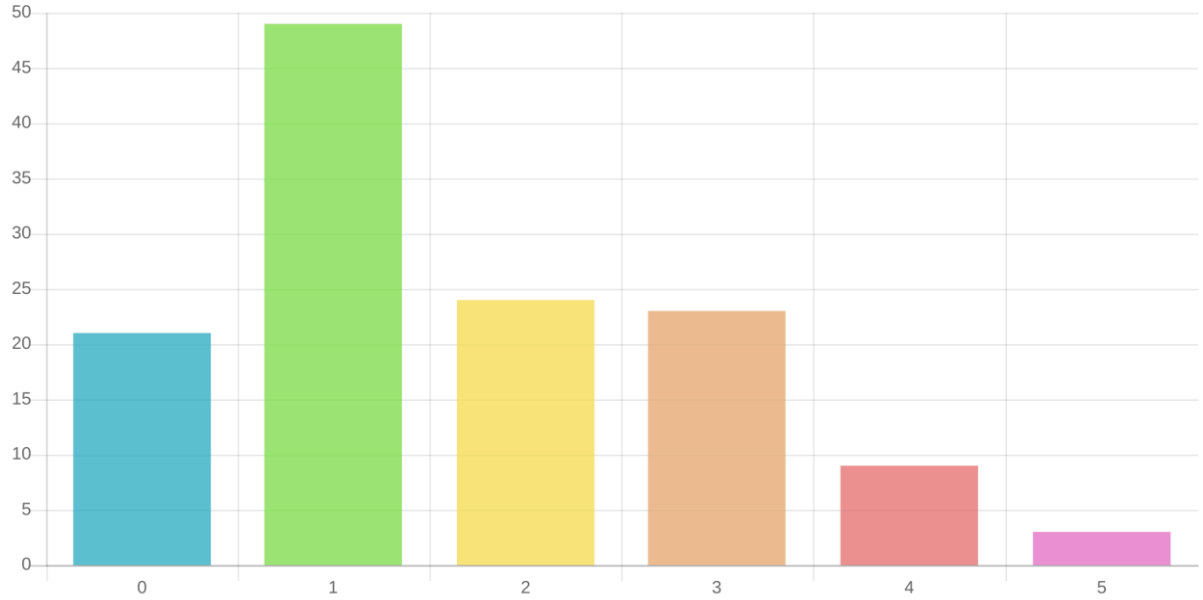

	0	1	2	3	4	5	Standard Deviation	Responses	Weighted Average
никак - напълно	21 (16%)	**49 (38%)**	24 (19%)	23 (18%)	9 (7%)	3 (2%)	14.51	129	1.68 / 5
									1.68 / 5

10 Смятате ли, че използваните сега системи за етикиране на храните са надеждни за удостоверяване на прозрачност за произхода и качеството им:

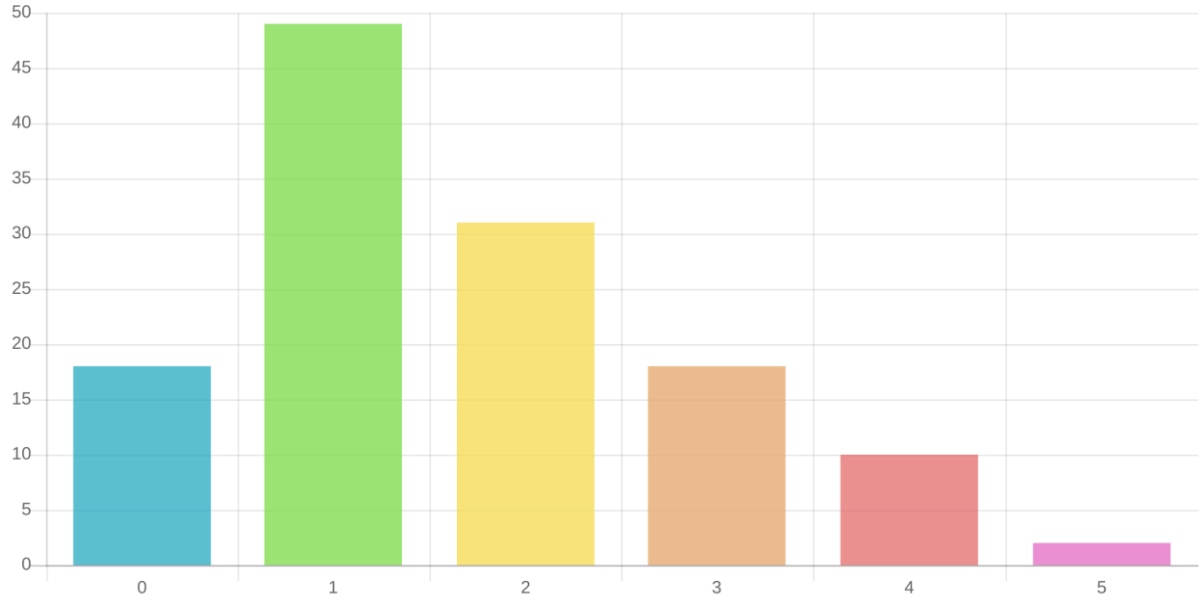

	0	1	2	3	4	5	Standard Deviation	Responses	Weighted Average
никак - напълно	18 (14%)	**49 (38%)**	31 (24%)	18 (14%)	10 (8%)	2 (2%)	15.18	128	1.68 / 5
									1.68 / 5

11 Смятате ли, че потребителите предпочитат продукти, които се предлагат с повече прозрачност за произхода и качеството:

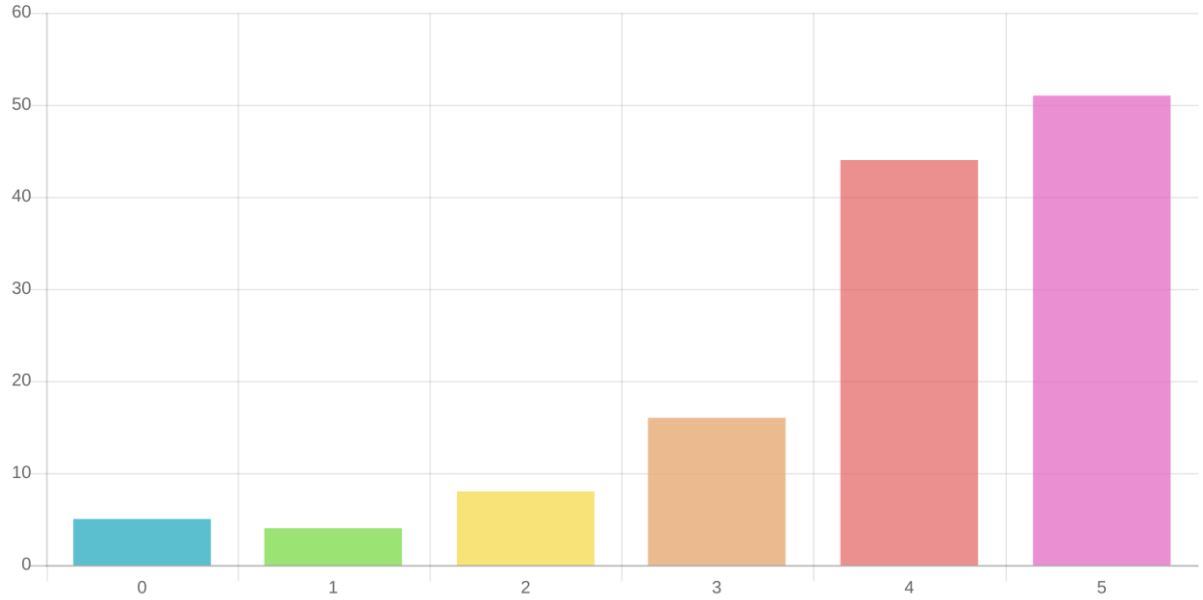

	0	1	2	3	4	5	Standard Deviation	Responses	Weighted Average
никак - напълно	5 (4%)	4 (3%)	8 (6%)	16 (13%)	44 (34%)	**51 (40%)**	19.01	128	3.9 / 5
									3.9 / 5

12 Смятате ли, че автоматизирана система за управление при земеделци и преработватели подобрява качеството на продукцията им:

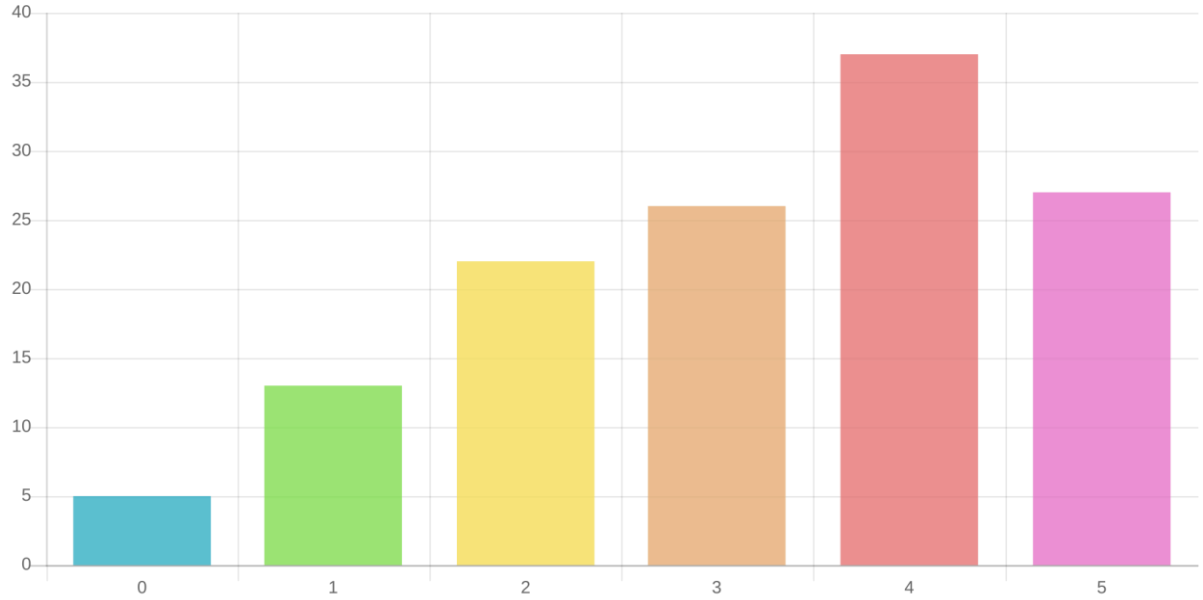

	0	1	2	3	4	5	Standard Deviation	Responses	Weighted Average
никак - напълно	5 (4%)	13 (10%)	22 (17%)	26 (20%)	**37 (28%)**	27 (21%)	10.29	130	3.22 / 5
									3.22 / 5

13 Смятате ли, че „blockchain" система може да защити доказателствата за произхода и качеството на хранителните продукти:

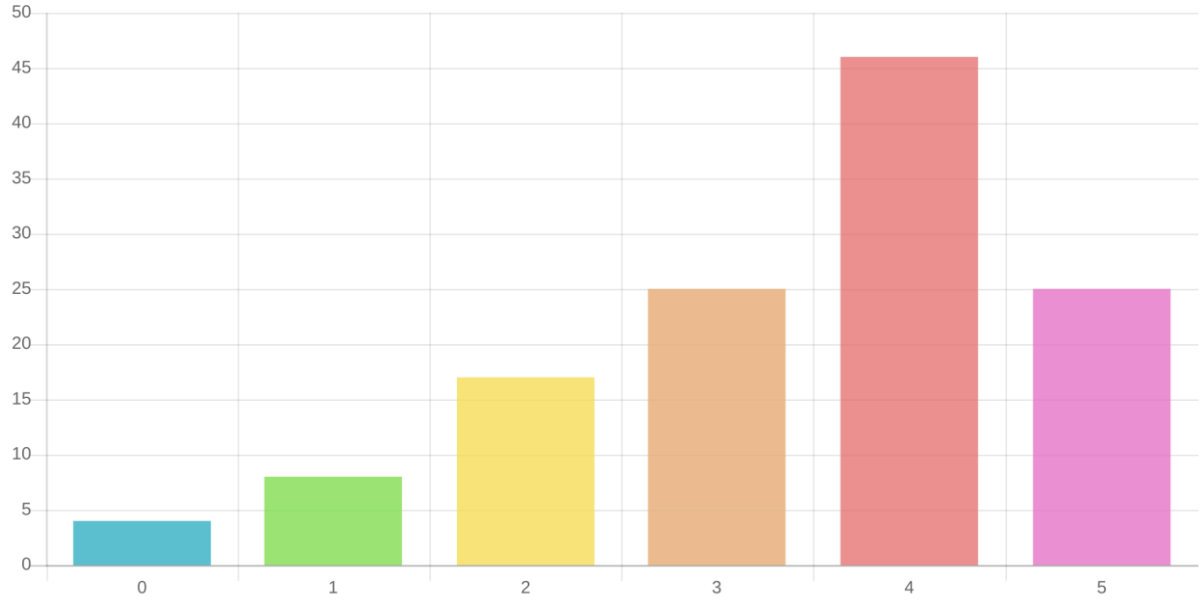

	0	1	2	3	4	5	Standard Deviation	Responses	Weighted Average
никак - напълно	4 (3%)	8 (6%)	17 (14%)	25 (20%)	**46 (37%)**	25 (20%)	13.73	125	3.41 / 5
									3.41 / 5

14 Смятате ли, че по-често ще закупувате продукти, за които Ви се гарантира прозрачност за произхода и качеството им:

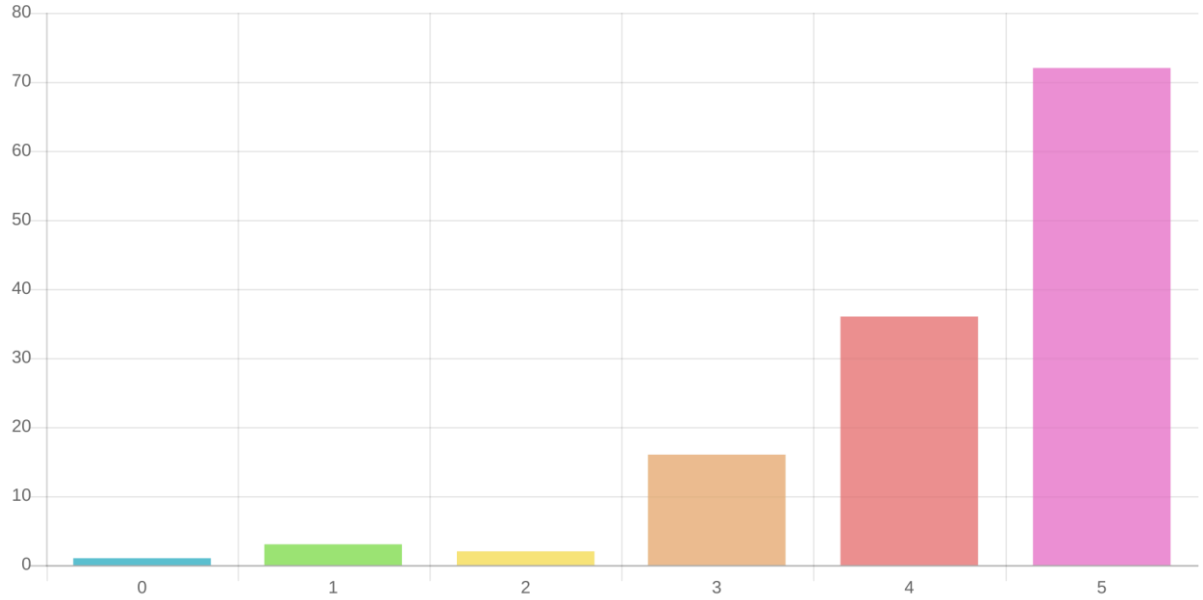

	0	1	2	3	4	5	Standard Deviation	Responses	Weighted Average
никак - напълно	1 (1%)	3 (2%)	2 (2%)	16 (12%)	36 (28%)	**72 (55%)**	25.6	130	4.3 / 5
									4.3 / 5

15 Смятате ли, че бихте платили повече за продукти, за които Ви се гарантира прозрачност за произхода и качеството им:

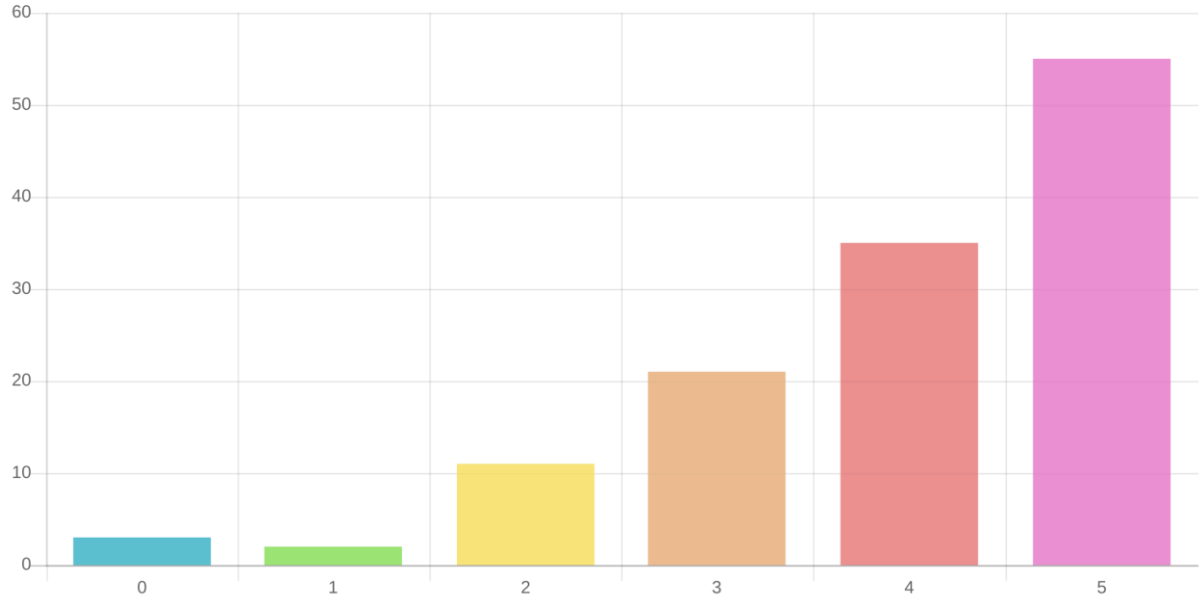

	0	1	2	3	4	5	Standard Deviation	Responses	Weighted Average
никак - напълно	3 (2%)	2 (2%)	11 (9%)	21 (17%)	35 (28%)	**55 (43%)**	18.87	127	3.95 / 5
									3.95 / 5

16 Смятате ли, че потребителите знаят повече за произхода и качеството на вносните продукти:

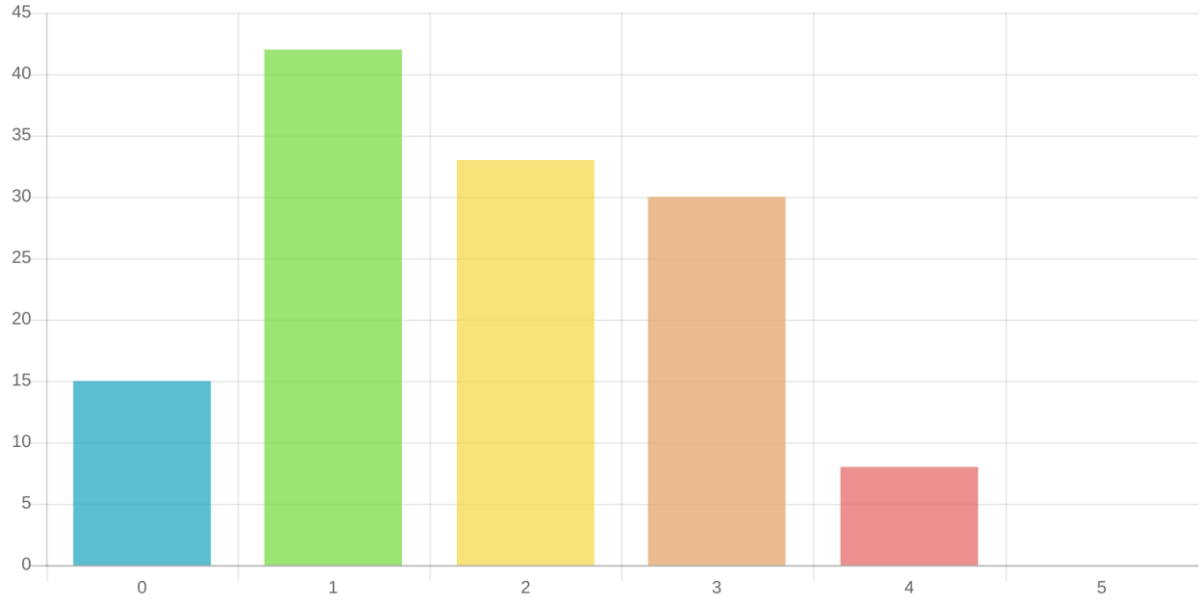

	0	1	2	3	4	5	Standard Deviation	Responses	Weighted Average
никак - напълно	15 (12%)	**42 (33%)**	33 (26%)	30 (23%)	8 (6%)	0 (0%)	14.78	128	1.8 / 5
									1.8 / 5

17 Смятате ли, че потребителите ще избират повече качествени и сигурни храни, ако има по-голяма прозрачност за произхода и качеството на продукцията:

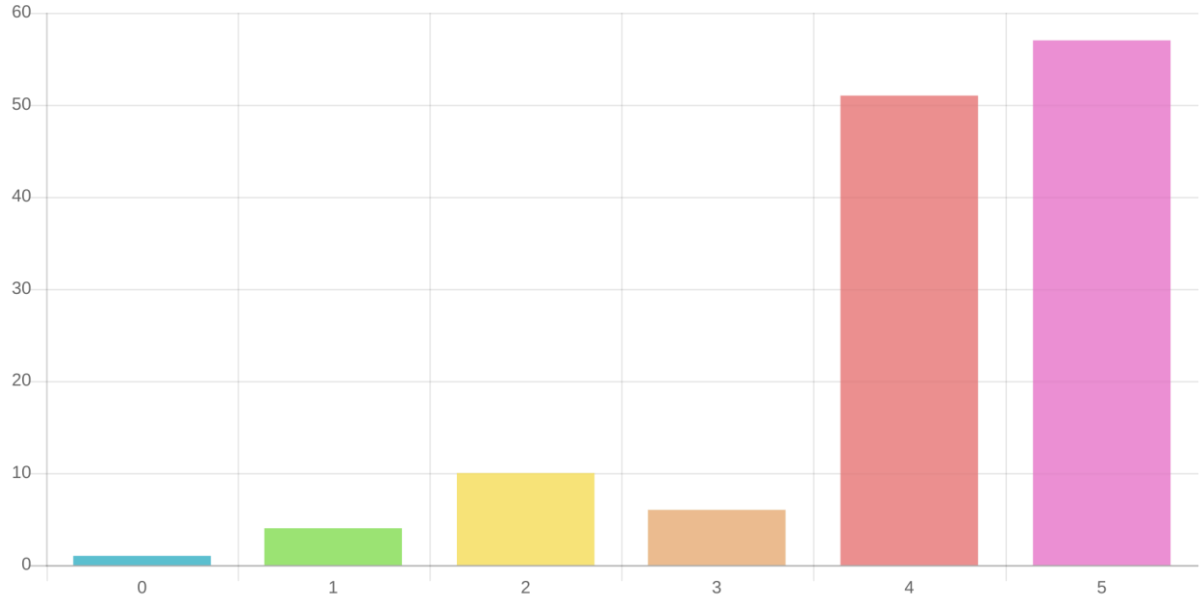

	0	1	2	3	4	5	Standard Deviation	Responses	Weighted Average
никак - напълно	1 (1%)	4 (3%)	10 (8%)	6 (5%)	51 (40%)	**57 (44%)**	23.2	129	4.12 / 5
									4.12 / 5

18 Смятате ли, че в агро сектора ще подобри качеството на продукцията, ако се прилага система за повече прозрачност, проследимост на произхода и качеството на храните:

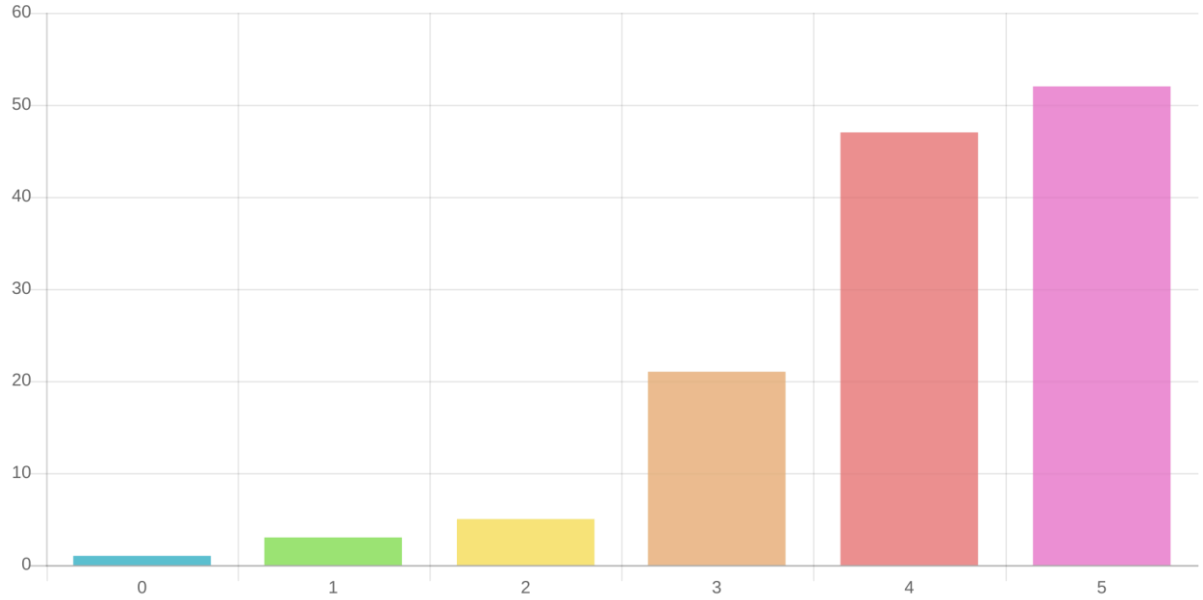

	0	1	2	3	4	5	Standard Deviation	Responses	Weighted Average
никак - напълно	1 (1%)	3 (2%)	5 (4%)	21 (16%)	47 (36%)	**52 (40%)**	20.88	129	4.06 / 5
									4.06 / 5

19 Кои за Вас са най-важните показатели за качество на хранителните продукти?

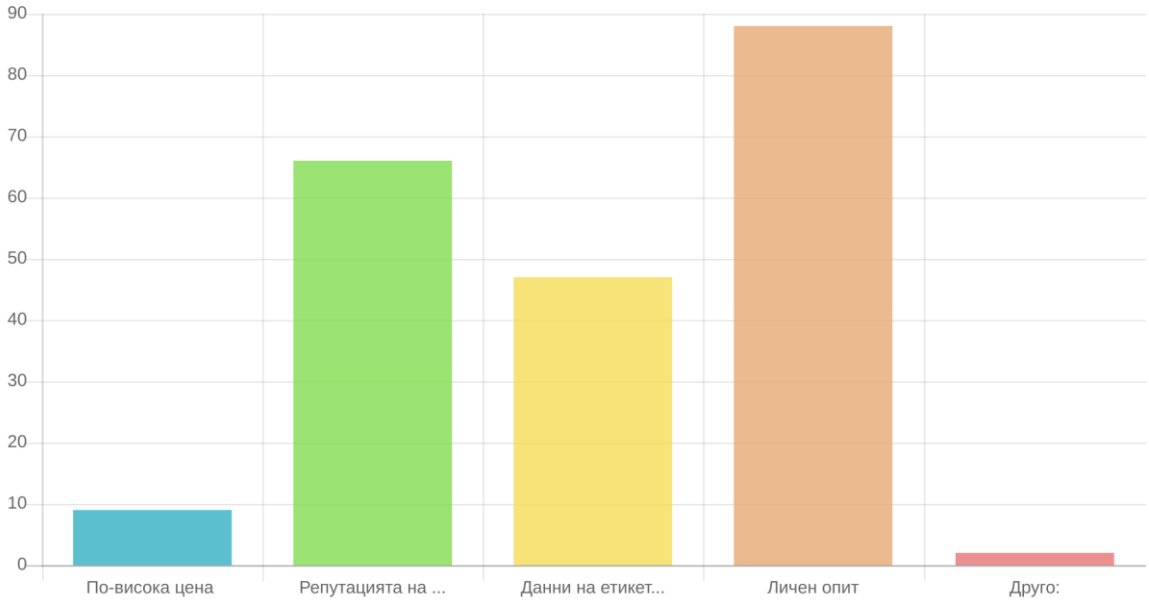

7%(9)
По-висока цена

50%(66)
Репутацията на търговеца

36%(47)
Данни на етикета

67%(88)
Личен опит

2%(2)
Друго:

212
Responses

Без консерванти и подобрители

Отговори B, и C

20 Поле за Вашите допълнителни коментари:

Най - важното за вида, произхода, обработката и преработката на продукта да е на лицевата страна на опаковката с нормален шрифт, потвърдени от акредитиран източник с номер на протокол от регистър за серия или партида достъпен чрез QR код.

Анкетата не е направена добре. Не може да има въпрос за blockchain технология, без да е обяснено какво е това и без опция за отговор "не зная, не познавам"

Предлагане на безопасна и здравословна храна. Необходимо е да се гарантира качеството на дадената продукция. Липсата на остатъчни вещества от продукти за растителна защита и торове, както и лекарствени средства в животновъдството. Изграждане на висока култура както при производителите така и на потребителите.

Трябва да се спре с двойния стандарт при вноса на хранителни продукти на едни и същи хранителни вериги магазини.

Н1мя

Нямам

Анкетата е с риторични въпроси...

Ползвам продукти от познати производители

Някой въобще тези отговори ще ги вземе ли на сериозно?

Успех в начинанието!